Zoom

Numéro 7 – Juin 2007

LES RELATIONS INTERNATIONALES A L'UNIVERSITE DE POITIERS

Année 2006-2007

Principaux points-clés

* 3873 étudiants internationaux, soit 15% des inscrits
* 115 nationalités différentes
* 30 formations délocalisées à l'étranger
* 260 étudiants français qui partent à l'étranger dans le cadre d'échanges
* 328 étudiants étrangers accueillis dans le cadre d'échanges

Répartition des étudiants étrangers inscrits à l'UP selon le continent d'origine

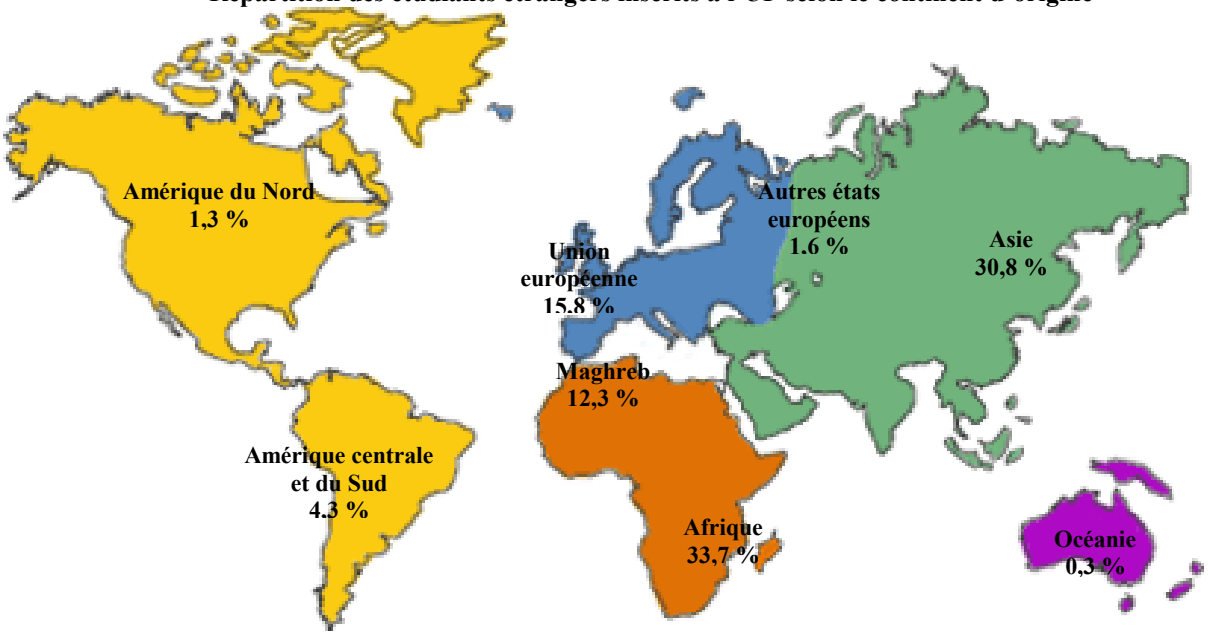

Comparaison nationale

En France, un étudiant sur dix inscrits dans les établissements d'enseignement supérieur est un étudiant international. En 2005, 209 523 étudiants étrangers se sont inscrits dans une filière du supérieur. 75 % sont titulaires d'une équivalence étrangère, et un étudiant étranger sur deux est une femme. Plus d'un quart des étudiants est originaire du Maghreb, près de 20 % du reste de l'Afrique, 20 % d'Asie et 16 % de l'Union Européenne.

Ils s'inscrivent pour plus d'un tiers en lettres et sciences humaines, mais sont, par rapport à l'ensemble des étudiants dans les universités, proportionnellement plus représentés dans les filières de 3ème cycle, et en sciences économiques et AES.

15 % d'étudiants étrangers inscrits à l'Université de Poitiers

Population : Tous les étudiants internationaux inscrits à l'Université de Poitiers, de nationalité étrangère, toutes formations (diplômes délivrés par l'UP et programmes d'échanges) et tous sites confondus (y compris à l'étranger)

Le hit parade des nationalités

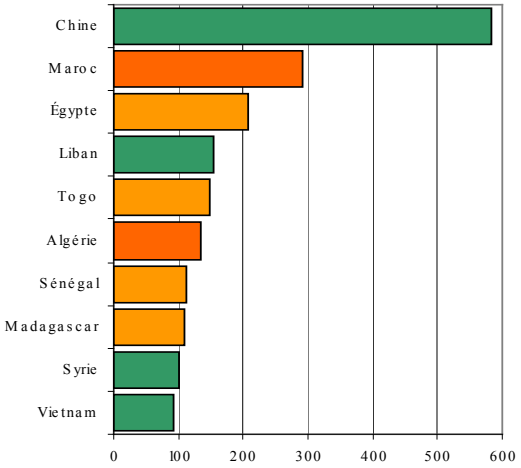

Répartition des étudiants selon le sexe et le continent

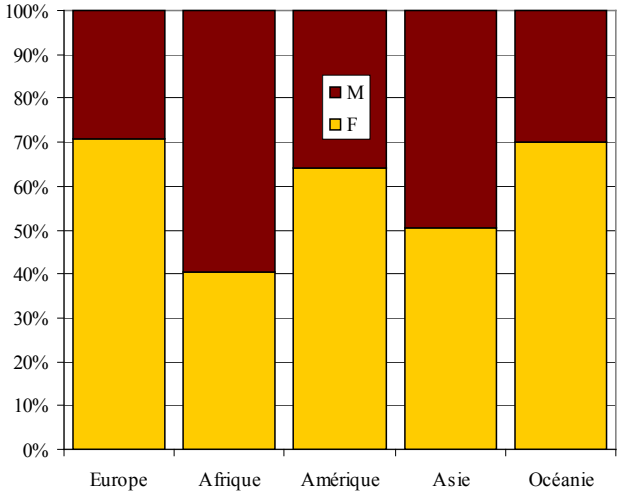

Evolution du nombre d'étudiants internationaux et proportion aux rentrées 1990 à 2006

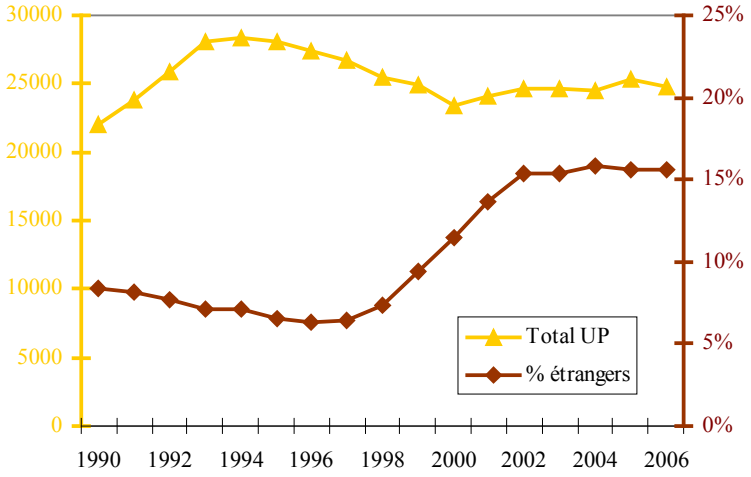

Depuis plusieurs années, la part des étudiants internationaux s'est stabilisée autour de 15 %, ce qui représente 3873 étudiants en 2006-2007.

Un étudiant étranger sur deux inscrit à l'Université de Poitiers est une femme. Des disparités existent cependant selon l'origine géographique. Elles sont plus nombreuses parmi les étudiants originaires d'Europe et d'Amérique.

Des disparités existent également selon le domaine de formation. Le domaine « économie-gestion et communication » attire quatre étudiants sur dix, le domaine « sciences et technologies » près de deux étudiants sur dix.

Près de la moitié des étudiants étrangers inscrits à l'Université sont originaires de dix pays (sur 115 représentés à l'UP). C'est aussi dans la plupart de ces pays que l'université dispense ses formations.

Répartition des étudiants internationaux selon le niveau d'inscription

Niveau	Effectif	%
L1	246	6,4%
L2	145	3,7%
L3	439	11,3%
L3P	17	0,4%
M1	362	9,3%
M2	1077	**27,8%**
Doctorat	462	11,9%
DUT1	41	1,1%
DUT2	35	0,9%
Santé	242	6,2%
Ech. Inter.	263	6,8%
Autre	544	14,0%
TOTAL	**3873**	**100,0%**

Répartition des étudiants internationaux par domaine

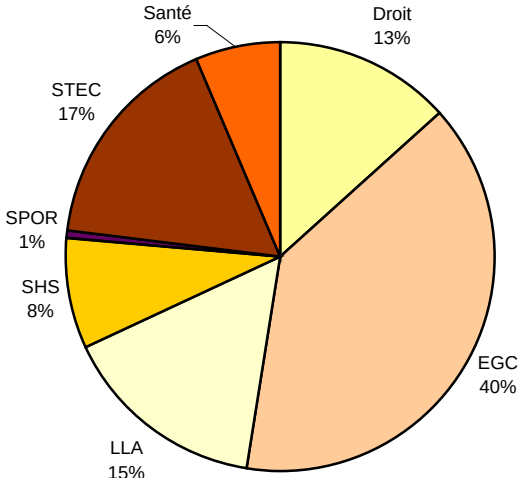

Répartition des étudiants internationaux selon le titre d'accès et le lieu d'inscription

Titre d'accès	Présents en France			Formations délocalisées à l'étranger	Total
	En échange	Hors échange	CFLE		
Titre français	1	481	1	65	548
Titre étranger	327	1795	244	959	3325
Total	328	2276	245	1024	**3873**

Répartition par titre d'accès

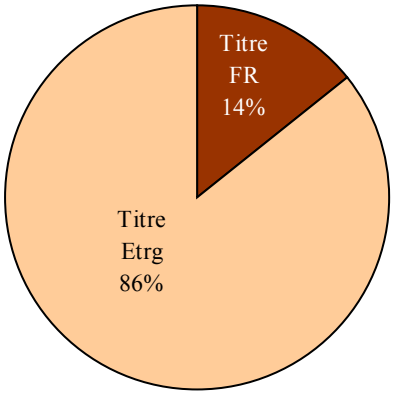

Le titre d'accès est le titre présenté à la première inscription dans l'enseignement supérieur français. Plus de huit étudiants étrangers sur dix s'inscrivent pour la première fois avec un titre étranger admis nationalement en équivalence.

Un quart des étudiants internationaux est inscrit dans les formations délocalisées à l'étranger. Seul un étudiant sur dix s'inscrit à l'UP dans le cadre d'un échange international, alors que six étudiants sur dix sont venus de manière individuelle.

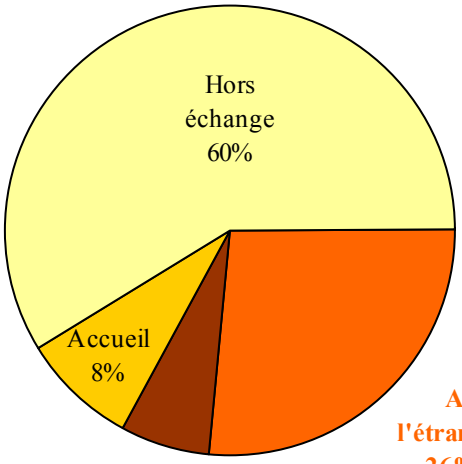

Les étudiants dans les formations délocalisées à l'étranger

L'Université de Poitiers exporte des formations à l'étranger, notamment dans le domaine de la gestion, de l'administration d'entreprises, du droit et des sciences, majoritairement de niveau master.

Des formations sont proposées dans 14 pays, avec près de 30 formations. Elles représentent 1036 étudiants en 2006. Le nombre d'inscrits varie d'une année à l'autre, mais reste globalement stable, entre 900 et 1000 étudiants par an, ce qui représente 4 % de l'effectif global de l'Université.

Le Centre Français Langues Etrangères (CFLE) dispense des cours de langue française aux étrangers, souhaitant s'initier ou se perfectionner.
Il accueille 245 étudiants de nationalité étrangère. L'Asie, et particulièrement la Chine, envoient 61 % des inscrits, l'Amérique 22 % et 13 % pour l'Union Européenne. Les femmes représentent 71 % des inscrits.

Répartition du nombre d'inscrits dans les formations délocalisées

	Domaine	Licence	Master	DU	Total
Afrique	**EGC**	142	307	118	567
Asie	**Droit**			2	2
	EGC		336		336
	STEC		50		50
Europe	**Droit**		14	27	41
	EGC			7	7
Mondial	**Santé**			33	33
Total		142	704	187	1036

Les étudiants internationaux venus de manière individuelle

Population : Etudiants de nationalité étrangère, inscrits à l'UP, en 2006-2007, dans les formations et diplômes délivrés par l'UP, venus de manière individuelle, hors formations délocalisées à l'étranger, hors étudiants inscrits au CFLE et hors étudiants venant dans le cadre d'échanges internationaux.

Près de six étudiants étrangers sur dix sont présents en France hors du cadre des échanges internationaux. Ils sont majoritairement présents en première année de licence (15%), en master 2 (19%) et en doctorat (20%). Leur volume augmente donc avec le niveau d'études.

Le domaine Sciences et technologies et le domaine Economie- Gestion et Communication attirent à eux deux la moitié des étudiants internationaux (25% et 24%), le domaine Droit près de 18%.

La majorité était déjà inscrite à l'Université de Poitiers avant la rentrée 2006 (71%), seuls 20 % sont de nouveaux arrivants dans le système supérieur français, les autres étant inscrits auparavant dans une autre université française.

Près de huit étudiants étrangers sur dix qui s'inscrivent à l'UP sont titulaires d'un titre étranger à leur entrée dans le système d'enseignement supérieur. Ceci implique qu'ils viennent spécifiquement en France pour suivre des études supérieures. Pour les titulaires d'un titre d'accès français, 81 % ont un baccalauréat général.

Les étudiants sont âgés en moyenne de 26,7 ans. Les femmes représentent seulement 44% des étudiants.

Ils sont majoritairement de nationalité asiatique (26%), africaine (35%), du Maghreb (18%) et de l'Union Européenne (12%).

Répartition des inscrits selon le domaine et le niveau

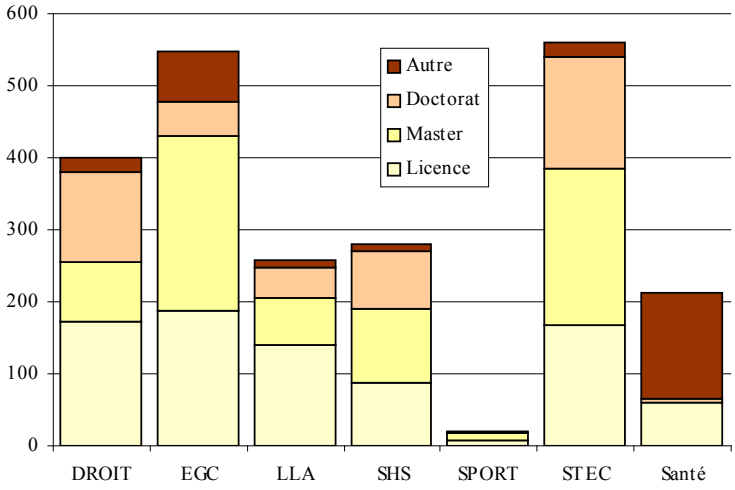

Répartition des inscrits par niveau d'inscription

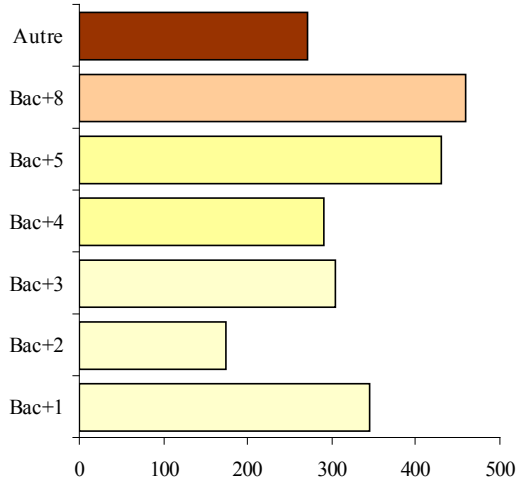

Origine géographique des étudiants étrangers venant hors échanges internationaux

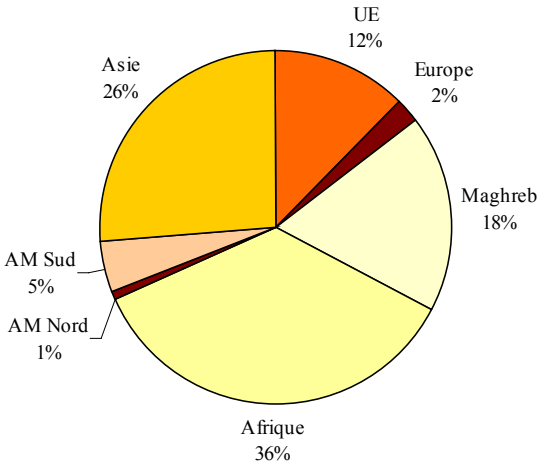

Titre d'accès et entrée dans l'enseignement supérieur

Entrée enseignement supérieur	Titre français	Titre étranger	Total	%
Entrée UP en 2006	91	359	450	19,8 %
Entrée UP années précédentes	315	1302	1617	71,0 %
Entrée UF années précédentes	75	134	209	9,2 %
Total	481	1795	2276	100,0 %

Le dernier diplôme des étudiants venant de manière individuelle

Deux stratégies de poursuite d'études apparaissent pour les étudiants étrangers venus de manière individuelle s'inscrire à l'Université de Poitiers.

- La première stratégie consiste à venir dès le début de la licence, afin de réaliser l'ensemble du cursus universitaire français.
Les étudiants de L2 ont majoritairement passé une première année dans l'enseignement supérieur français (soit à l'UP, soit dans une autre université) et 70 % des étudiants de L3 sont titulaires d'un diplôme français comme dernier diplôme.

- La deuxième stratégie consiste à arriver à partir du master 2, notamment dans la voie recherche, afin de poursuivre en doctorat.

Le dernier diplôme obtenu met bien en évidence ces deux stratégies. En effet, la proportion d'étudiants étrangers titulaires comme dernier diplôme d'une équivalence étrangère s'amenuise, au fur et à mesure que le niveau d'inscription augmente (de 50% de titulaires d'une équivalence étrangère en L1 à 29% en doctorat).

Une relative homogénéité apparaît entre les domaines de formation. Le domaine « sciences et technologies » se distingue par une part plus importante d'étudiants titulaires d'une équivalence étrangère, et cela à chaque niveau.

La procédure d'admission préalable.
Les étudiants étrangers souhaitant s'inscrire en première année à l'Université de Poitiers doivent faire une demande d'admission préalable.
Cette année, sur les 635 demandes effectuées, 129 ont reçu une réponse positive et 30 étudiants ont confirmé leur inscription.

Répartition des étudiants hors échanges selon le dernier diplôme obtenu

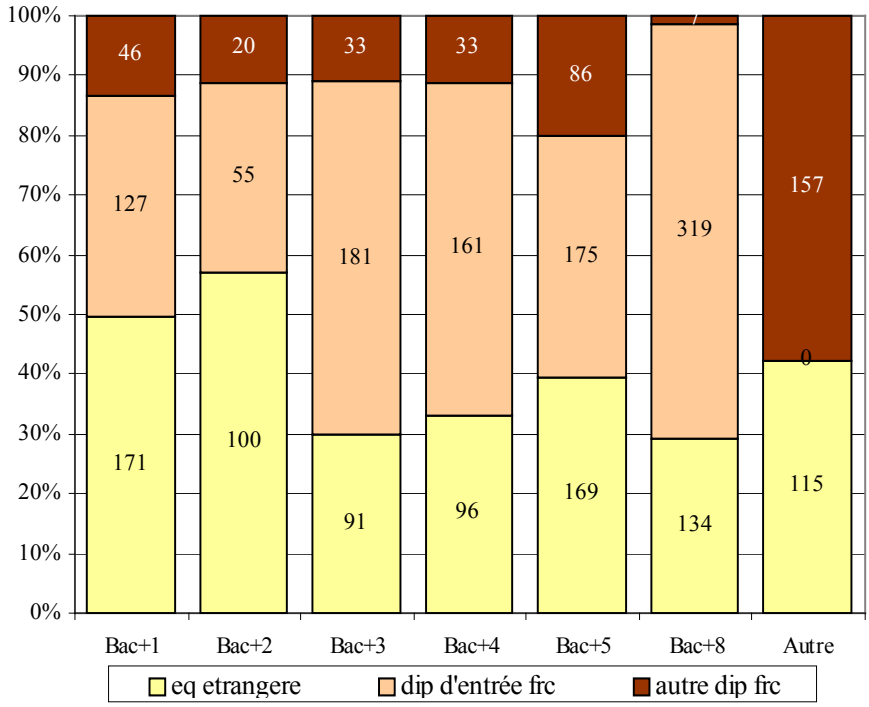

Note de lecture : Sur les 344 inscrits en bac+1 à l'UP en 2006-07, 171 sont titulaires comme dernier diplôme obtenu d'un titre étranger, 127 sont titulaires d'un bac français, 46 d'un autre diplôme français.

Niveau d'inscription	Années d'inscription	Diplôme d'entrée français
Bac+1	L1-DUT1-santé1	Baccalauréat
Bac+2	L2-DUT2-santé2	Baccalauréat
Bac+3	L3-L3P	Bac+2 (DEUG, DUT, BTS…) ou cycle 1
Bac+4	M1	Bac+3 (licence, Lic. Prof, lic. IUP)
Bac+5	M2	Bac+4 (maîtrise, MST, MSG, …) ou cycle 2
Bac+8	Doctorat	Cycle 3 ou ingénieur
Autre	DU- méd.- Ing	Autres niveaux du supérieur français

Définition
Le critère utilisé couramment pour définir un « étudiant étranger » ou « étudiant international » est la nationalité. Un second critère peut lui être associé afin d'affiner l'analyse : le titre d'accès dans l'enseignement supérieur. Dans cette étude, les deux critères sont pris en compte.
Selon la note d'information de la DEP (janvier 2007), la population étudiante de nationalité étrangère recouvre les étrangers venus étudier en France, ainsi que les enfants de nationalité étrangère de parents étrangers ayant suivi des études secondaires en France.

Méthodologie
Cette étude a été réalisée en combinant les données issues du logiciel APOGEE, logiciel de gestion des inscriptions des étudiants et les fichiers du Service des Relations Internationales de l'Université de Poitiers, qui gère et coordonne les échanges internationaux.
Quelques différences sont apparues lors de l'association des fichiers. Elles ont permis la mise en place d'outils plus rigoureux.

Les étudiants en échanges internationaux : quelques éléments sur les flux

En 2006-07, l'Université de Poitiers accueille 328 étudiants étrangers et envoie à l'étranger 309 étudiants français, dans le cadre des programmes d'échanges. Le programme Socrates- Erasmus concerne près de 80 % des échanges.

Le flux entrant : Les étudiants accueillis dans le cadre de programmes d'échanges

Les 328 étudiants accueillis sont majoritairement inscrits dans le domaine Lettres- Langues et Arts (28,7%), en Droit (22,6 %) et en Economie- gestion et communication (22,3%).
Les filles sont plus nombreuses à venir étudier en France que les garçons (27 %). Les étudiants accueillis sont âgés en moyenne de 23,2 ans.
La majorité vient suivre les cours à l'UP pendant un semestre (60%) et 40 % pendant l'année entière.

Etudiants étrangers accueillis selon le domaine et le sexe

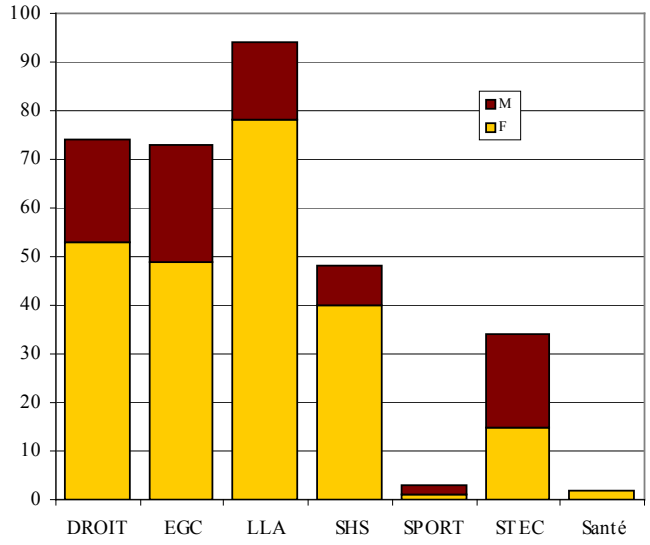

Le flux sortant : Les étudiants partis à l'étranger dans le cadre d'échanges

L'Université de Poitiers a envoyé 309 étudiants dans des universités étrangères en 2006-2007.
Ils ont en moyenne 21,7 ans et pour plus de 6 étudiants sur dix, ce sont de filles.
Les filles partent d'ailleurs plus jeunes que les garçons (21,5 ans et 22,1 ans).
Les étudiants français envoyés en échanges partent plus souvent suivre des cours pendant une année qu'un seul semestre (56% et 44%).

Répartition des étudiants partis selon le domaine et le niveau

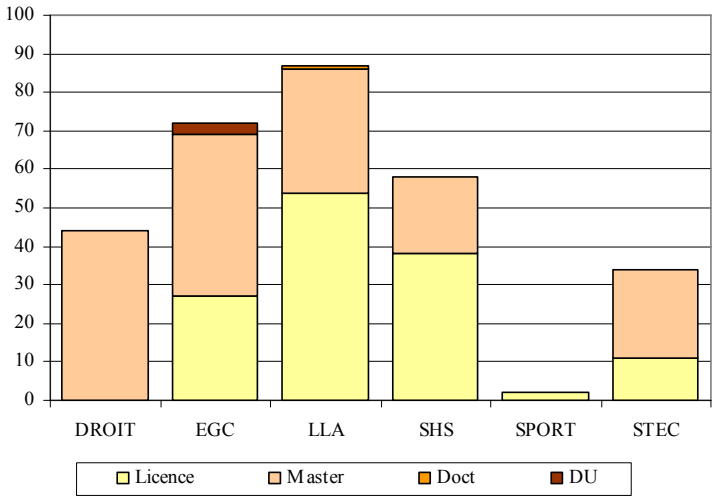

Pays de l'Union Européenne où partent étudier les étudiants de l'UP dans le cadre des échanges internationaux

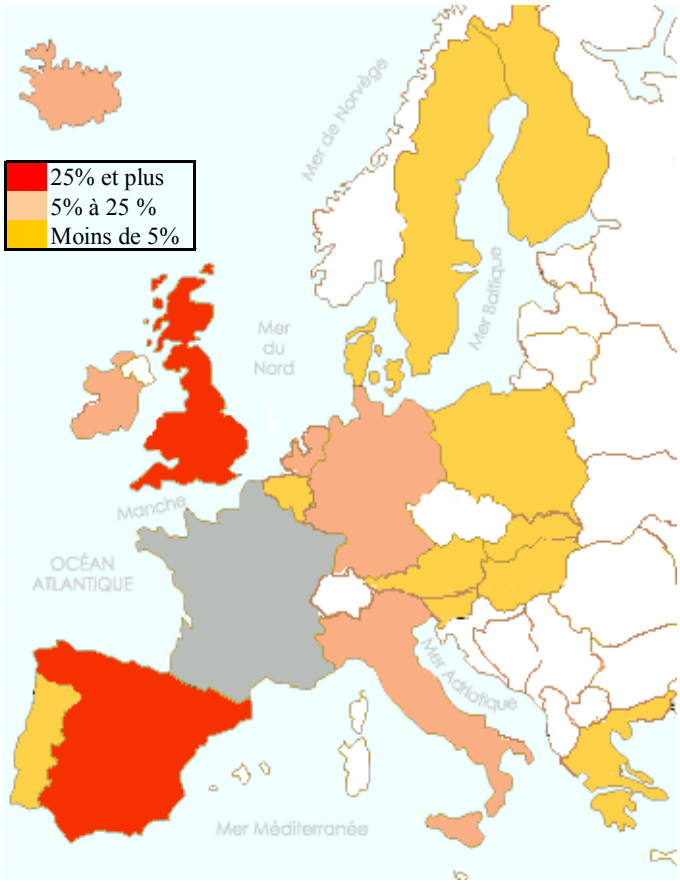

Réalisé par le Service des Etudes, de l'Evaluation et de la Prospective de l'Université de Poitiers
Services Centraux, Hôtel Pinet, 15 rue de l'hôtel Dieu, 86034 Poitiers Cedex
Tél : 05-49-45-30-88 / Mail : seep@univ-poitiers.fr